

しんきんバンキングアプリサービス 操作マニュアル（機種変更・データ引継ぎ編）

- 1. アプリデータのアップロード（旧端末での操作）・・・・・・・・・・1
- 2. アプリデータのダウンロード（新端末での操作）・・・・・・・・・・5

1. アプリデータのアップロード（旧端末での操作）

（1）[メニュー]をタップする



（2）[アプリデータ引き継ぎ]をタップする



(3) 引き継ぎ用パスワードを入力する

10:05

アプリデータの引き継ぎ ?

アプリデータを受け取る際に必要な以下の情報を入力してください。

引き継ぎ用パスワード

引き継ぎ用パスワード (確認)

※ご利用にかかる注意事項はこちらから

※アプリデータを引き継ぎする際のデータ通信料はお客様負担となります。
アプリのデータ量によっては、大量の通信が発生するので、WiFi環境でのご利用を推奨します。

アプリデータ: 1 KB

アップロード開始

引き継ぎ用パスワードを入力

任意の引き継ぎ用パスワードを入力します。
8桁以上12桁以下の半角英数字で英字、数字をそれぞれ1字以上使用してください。

※引き継ぎ用パスワードは、新端末での引き継ぎ時に利用します、大切に保管してください。

[アップロード開始]をタップ

※アプリデータアップロード時のデータ通信料について

アプリデータをアップロードする際のデータ通信料はお客様負担となります。

(4) アプリパスコードを入力する

docomo 4G 19:13 97%

桑名三重信用金庫 ?

アプリパスコード確認

アプリパスコードを入力してください

1 2 3

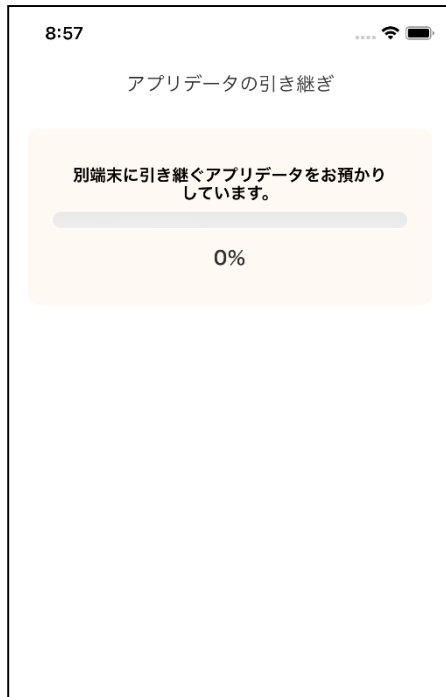
4 5 6

7 8 9

0 X

アプリパスコードを入力

(5) アプリデータをアップロードする




・アプリデータのアップロードが完了すると引き継ぎコードが表示されますので、[ログインへ]をタップします。

※引き継ぎコードの有効期限は24時間です。有効期限が切れた場合はログインメニューから操作をやり直してください。

アプリデータの引き継ぎ ?

別端末に引き継ぐアプリデータをお預かりしました。

100%

引き継ぎコード 

3440-3142-5664

※引き継ぎコードは別端末での引き継ぎが必要になりますので、番号をお控えください。
また、引き継ぎは24時間以内に完了してください。
24時間経過すると、お預かりしたデータは削除されます。

ログインへ

コピーアイコンをタップ

引き継ぎコードをメモ帳等にコピーすることができます。

※引き継ぎコードは、**新端末での引き継ぎ時に利用します、大切に保管してください。**

[ログインへ]をタップ

ログイン画面に遷移します。
新しい端末にてアプリデータの引き継ぎを完了してください。

新しい端末でのアプリデータの引き継ぎは、「**信用金庫選択**」から操作します。

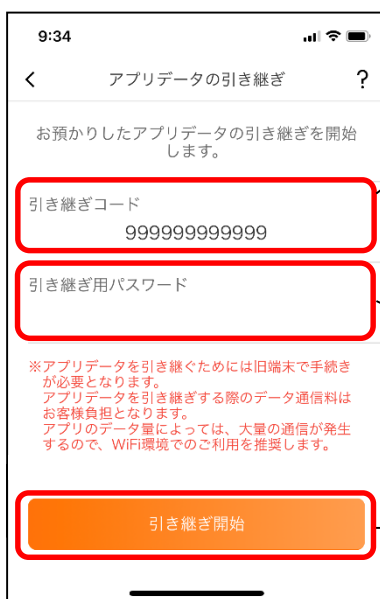
2. アプリデータのダウンロード（新端末での操作）

（１）[機種変更はこちらから]をタップする



[機種変更はこちらから]を
タップ

（２）引き継ぎコードと引き継ぎ用パスワードを入力する



引き継ぎコードを入力

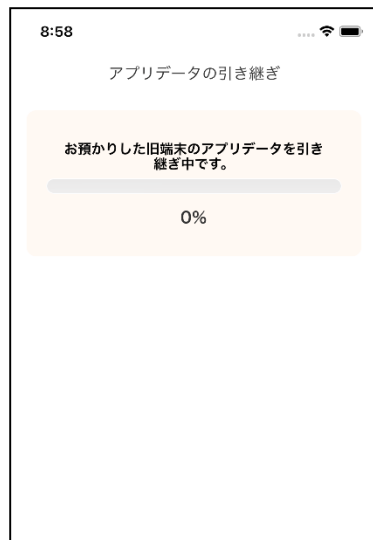
旧端末からアプリデータのアップロードをした際に発行された引き継ぎコードを入力します。

引き継ぎ用パスワードを入力

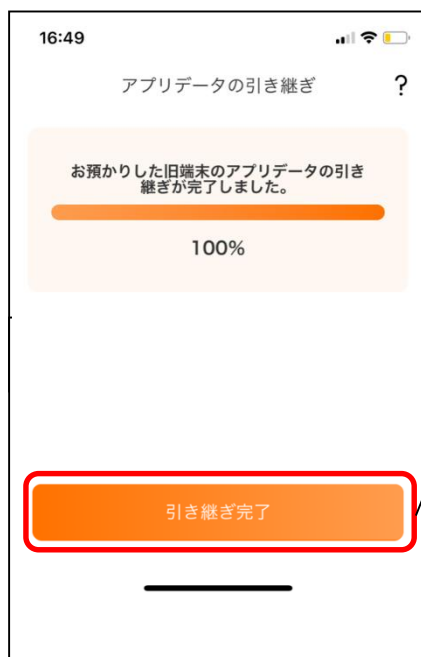
旧端末からアプリデータのアップロードをした際に登録した引き継ぎ用パスワードを入力します。

[引き継ぎ開始]をタップ

(3) アプリデータを引き継ぐ



- ・ アプリデータの引き継ぎが完了すると以下画面が表示されますので、[引き継ぎ完了]をタップします。



[引き継ぎ完了]をタップ
ログイン画面に遷移して、サービスが利用
できます。

機種変更等によるデータ引継ぎ作業は以上となります。