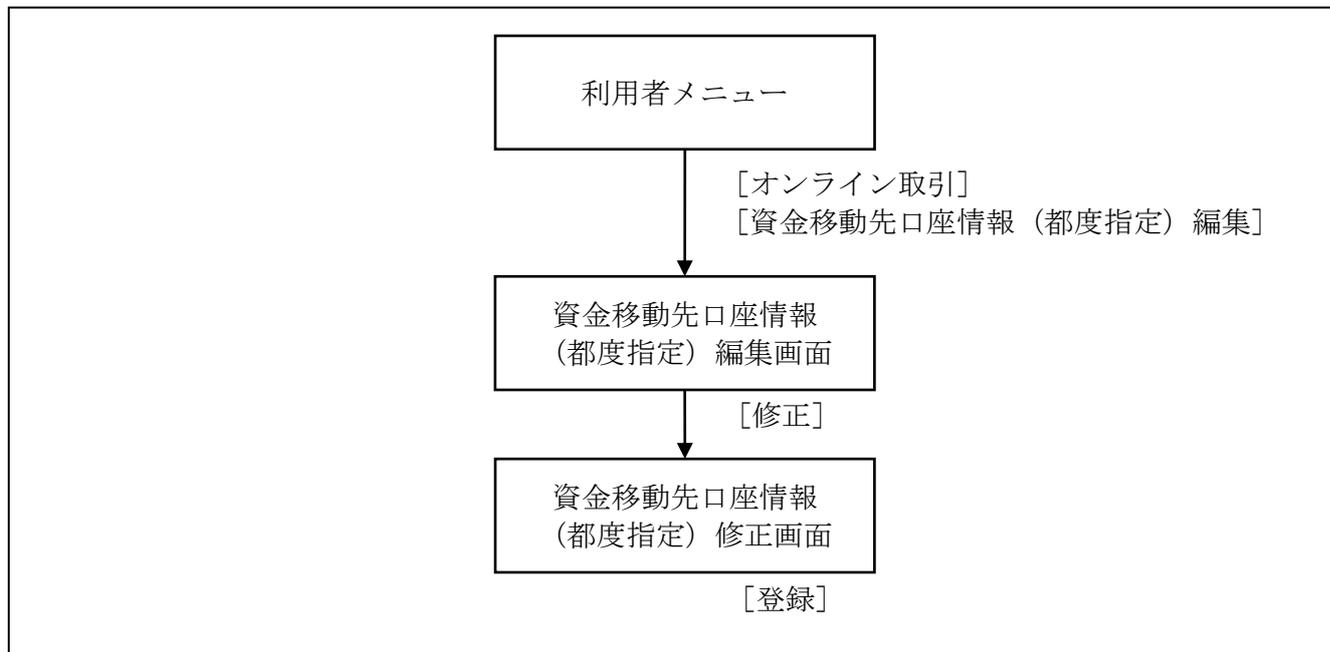


2章 登録済の資金移動先口座情報を修正する

法人 IB サービスに登録済の資金移動先の口座情報を修正します。

画面遷移



操作説明

① 利用者メニューで、**オンライン取引**から**資金移動先口座情報 (都度指定) 編集**をクリックします。
⇒「資金移動先口座情報 (都度指定) 編集」画面が表示されます。

② 修正する口座情報の「選択」欄をクリックし、**修正**をクリックします。
⇒「資金移動先口座情報 (都度指定) 修正」画面が表示されます。

選択	金融機関名	支店名	科目	口座番号	口座名義人	状態
<input type="checkbox"/>	あおば銀行	本店	普通	2222222	シンキョウターウ	
<input type="checkbox"/>	わかば銀行	本店	普通	3333333	カシキョウニアラウ	
<input checked="" type="checkbox"/>	7777	111	普通	4444444	カシキョウハイ	利用不可

※状態に「利用不可」表示されている口座はご利用できませんので、修正または削除してください。

オンライン取引 | 資金移動先口座情報 (都度指定) 編集 | 2005/05/21 15:48:00

資金移動先口座情報 (都度指定) 修正

修正する情報を入力し、検索をクリックしてください。

金融機関名	みずほ銀行	検索
支店名	あかさたな支店	検索
科目	普通	
口座番号	55555555	
口座名義人	ミツハシヨウカ	

※口座名義人は次の点に注意して入力してください。

- ・カタカナ、英数字、スペース、記号で入力してください。
- ・入力可能な記号：(半角)「/」「-」「+」
- ・半角カタカナ大文字、半角英数字大文字、半角数字以外で入力された場合には、自動的に次のとおり変換いたします。
- (1) 全角 → 半角
- (2) カタカナ小文字(っ、ゃ、ゅ、ょ) → カタカナ大文字(ツ、ヤ、ユ、ヨ)
- (3) 英小文字(a, b, c, d) → 英大文字(A, B, C, D)
- (4) “(長音) → “(イイフ)

入力例) (株)信金商事を検索したい場合、下記のように入力してください。

ツ
シケン
シキョウカ

登録 キャンセル

③ 口座情報を修正します。

項目	説明
金融機関名	検索をクリックして、金融機関を指定します。
支店名	検索をクリックして、支店名を指定します。
科目	プルダウンメニューから、以下のいずれかを選択します。 普通 / 当座 / 納税準備 / 貯蓄
口座番号	口座番号を入力します。
口座名義人	口座名義人を入力します。 参照 口座名義人の入力可能文字については「I. 基本 第1編 2章 2.4 入力可能文字について」参照

④ **登録** をクリックします。

⇒ 「資金移動先口座情報 (都度指定) 編集」画面に戻ります。

補足

◆ 上書き確認について

登録しようとした資金移動先口座情報が既に登録されていた場合、上書き確認のメッセージが表示されます。

オンライン取引 | 資金移動 | 2005/05/21 15:48:50

資金移動先口座情報 (都度指定) 上書き確認

指定された資金移動先と同じ口座情報が既に登録されています。
このまま上書き登録を行う場合は **登録** を押してください。

登録済みの口座情報

金融機関名	支店名	科目	口座番号
みずほ銀行	本店	普通	0000444
口座名義人(カナ)	口座名義人(漢字)	検索用カナ名称	
ミツハシヨウカ	みつは太郎	ミツハシヨウカ	

上書きする口座情報

金融機関名	支店名	科目	口座番号
みずほ銀行	本店	普通	0000444
口座名義人(カナ)	口座名義人(漢字)	検索用カナ名称	
かみツハシヨウカ		ミツハシヨウカ	

登録 キャンセル

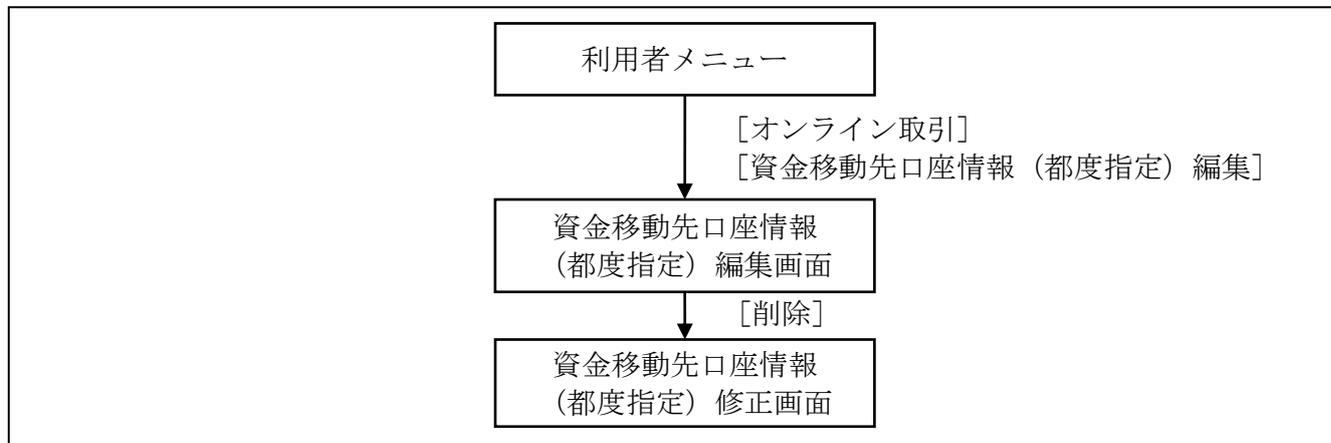
上書きする場合は **登録**、登録をやめる場合は **キャンセル** をクリックします。

登録済の口座情報の口座名義人 (カナ) と上書きする口座名義人 (カナ) が異なる場合、口座名義人 (漢字) は空白で設定されます。

3章 登録済の資金移動先口座情報を削除する

ここでは、登録済の資金移動先の口座情報を削除します。

画面遷移

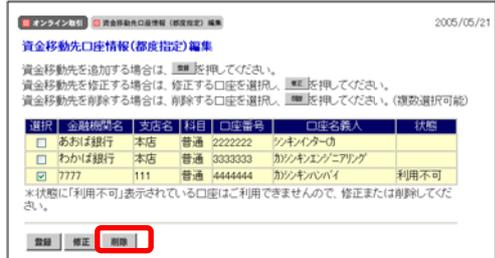


操作説明



① 利用者メニューで、**オンライン取引**から**資金移動先口座情報 (都度指定) 編集**をクリックします。

⇒「資金移動先口座情報 (都度指定) 編集」画面が表示されます。



② 削除する口座情報の「選択」欄をクリックし、**削除**をクリックします。

⇒「確認」画面が表示されます。

※複数選択も可能です。

※「状態」欄に「利用不可」と表示されている口座情報は資金移動を行えませんので、修正をするか削除を行ってください。

※口座情報が 50 件を超える場合は、次ページ/前ページで表示を切り替えます。



② **OK**をクリックします。

※削除をやめる場合は**キャンセル**をクリックします。

⇒「資金移動先口座情報 (都度指定) 削除完了」画面が表示されます。



金融機関名	支店名	科目	口座番号	口座名義人
JFしほね産業協可組合 本店		普通	0000777	シキノサヲ

資金移動先口座情報 (都度指定) の削除が完了いたしました。